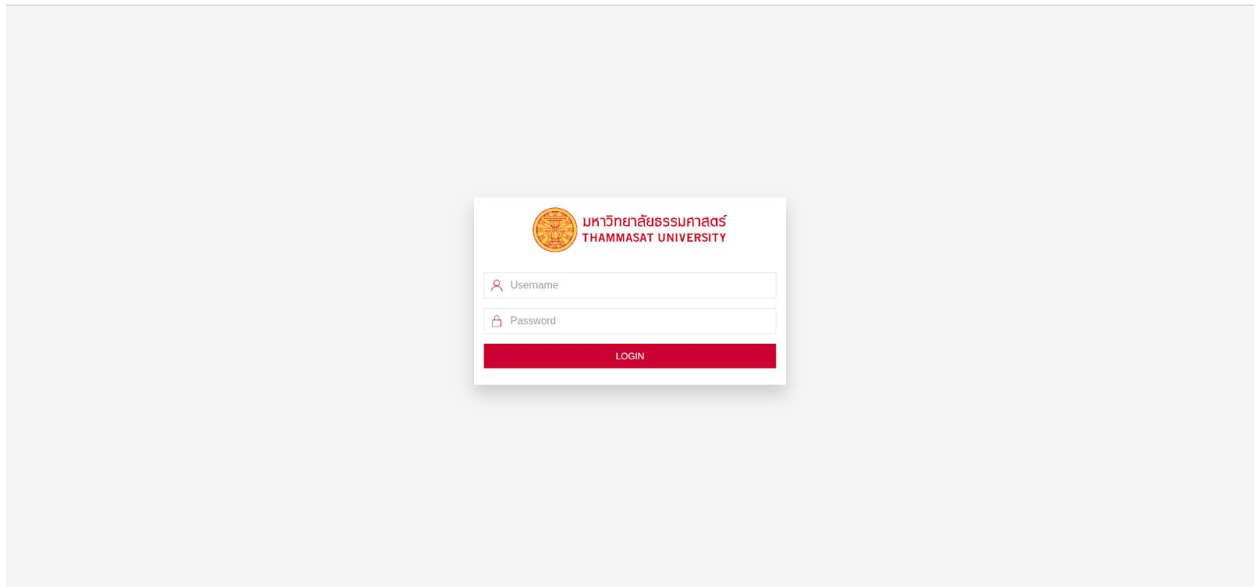


BEST User Manual

URL: <https://best.tu.ac.th/>

1. เข้าสู่ระบบ



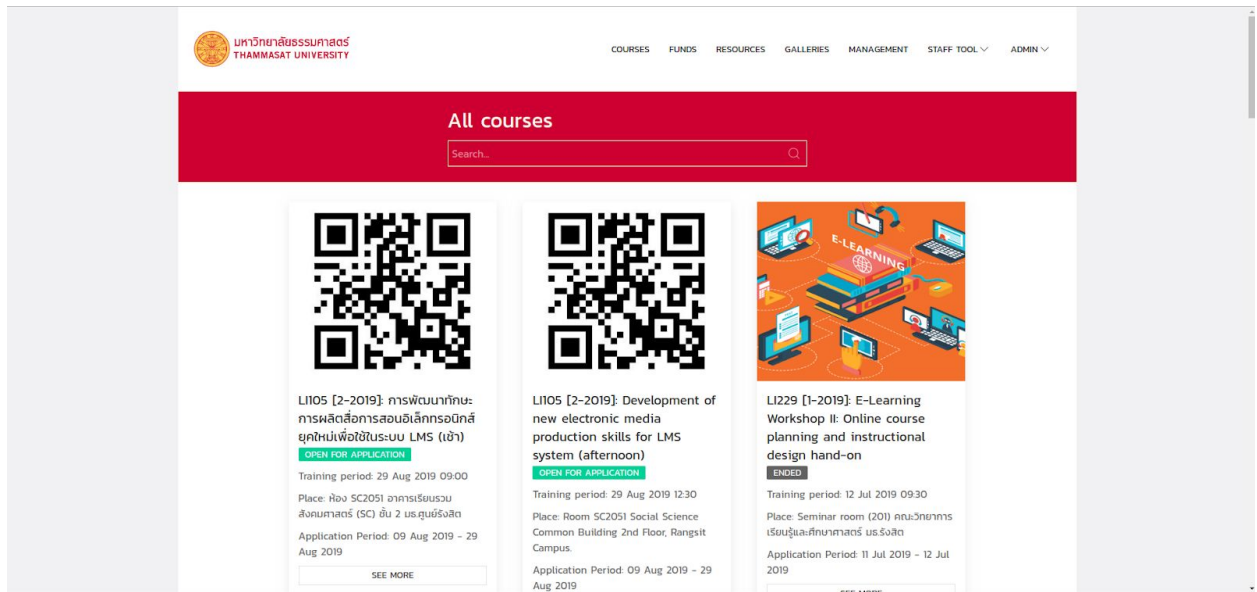
ผู้ใช้เข้าสู่ระบบโดยใช้บัญชี และรหัสผ่านของสทส. สำหรับผู้ดูแลระบบที่ไม่มีบัญชีของสทส. เข้าสู่ระบบด้วยบัญชี และรหัสผ่านของระบบได้ที่ <https://best.tu.ac.th/management/login/> กรณีที่อาจารย์เข้าสู่ระบบแล้วไม่สามารถเข้าร่วมการอบรม หรือแก้ไขข้อมูลได้ ให้เข้าสู่ระบบ PeopleFinder เพื่อสร้างข้อมูลเบื้องต้นก่อนดังข้อ 8 แล้วจึงคงเข้าสู่ระบบใหม่อีกครั้ง

2. หน้าหลักของเว็บแอปพลิเคชัน



หน้าหลักแสดงข้อมูลที่มาของเว็บแอปพลิเคชัน และเมนูสำหรับเข้าถึงทรัพยากรต่าง ๆ ในเว็บแอปพลิเคชัน เช่น การอบรม ข้อมูลทุน ทรัพยากรสำหรับการศึกษาเพิ่มเติม และการจัดการข้อมูล เป็นต้น

3. หน้ารวมข้อมูลการอบรม



มหาวิทยาลัยธรรมศาสตร์
THAMMASAT UNIVERSITY

COURSES FUNDS RESOURCES GALLERIES MANAGEMENT STAFF TOOL ADMIN

All courses

Search...

LI105 [2-2019]: การพัฒนาทักษะการผลิตสื่อการสอนอิเล็กทรอนิกส์ยุคใหม่เพื่อใช้ในระบบ LMS (เช้า)
OPEN FOR APPLICATION
Training period: 29 Aug 2019 09:00
Place: ห้อง SC2051 อาคารเรียนรวม
สังฆมทาสร์ (SC) ชั้น 2 ม.ศูนย์รังสิต
Application Period: 09 Aug 2019 - 29 Aug 2019
SEE MORE

LI105 [2-2019]: Development of new electronic media production skills for LMS system (afternoon)
OPEN FOR APPLICATION
Training period: 29 Aug 2019 12:30
Place: Room SC2051 Social Science Common Building 2nd Floor, Rangsit Campus.
Application Period: 09 Aug 2019 - 29 Aug 2019

LI229 [1-2019]: E-Learning Workshop II: Online course planning and instructional design hand-on
ENDED
Training period: 12 Jul 2019 09:30
Place: Seminar room (201) คณะวิทยาศาสตร์
เรียนและศึกษามทาสร์ ม.รังสิต
Application Period: 11 Jul 2019 - 12 Jul 2019
SEE MORE

หน้ารวมข้อมูลการอบรมแสดงข้อมูลเกี่ยวกับการอบรมพัฒนาอาจารย์
อาจารย์สามารถค้นหาการอบรมได้ และดูรายละเอียดการอบรมแบบละเอียดได้
โดยคลิกที่การอบรมนั้น ๆ



มหาวิทยาลัยธรรมศาสตร์
THAMMASAT UNIVERSITY

COURSES FUNDS RESOURCES GALLERIES MANAGEMENT STAFF TOOL ADMIN

LI105 [2-2019]: การพัฒนาทักษะการผลิตสื่อการสอนอิเล็กทรอนิกส์ยุคใหม่เพื่อใช้ในระบบ LMS (เช้า)

Description

มีความรู้ความเข้าใจในองค์ประกอบของระบบ LMS (Learning Management System) ระบบการจัดการหลักสูตร ระบบการสร้างบทเรียน ระบบการทดสอบและประเมินผล ระบบส่งเสริมการเรียนรู้ ระบบจัดการข้อมูล การผลิตสื่อการสอนอิเล็กทรอนิกส์ยุคใหม่ ความสำคัญของการผลิตสื่อการสอนเพื่อใช้ในระบบ LMS แนวทางการนำไปประยุกต์ใช้จากบทปฏิบัติการ Understanding of components in learning management system (LMS) course management tool, lesson creation tool, assessment and progress tracking tool, learning support tool, and course database tool; how to create electronic media for teaching; importance of E-learning media for effective online learning. จัดอบรม 2 กลุ่มๆ ละ 30 คน (กลุ่ม 1 อบรมเป็นภาษาไทย และกลุ่ม 2 อบรมเป็นภาษาอังกฤษ) Offered in two 30-seat sessions (S1. Training in English and S2. Training in Thai) สิ่งผู้เข้าอบรมควรมานำด้วย: เครื่องคอมพิวเตอร์โน้ตบุ๊ก (โปรดลงทะเบียนอีกครั้งในลิ้งค์ >>> <http://bit.ly/2yGKtgh> หรือ QR Code ของคอร์ส)

Outcome

1.ได้แนวทางและแรงจูงใจในการพัฒนาการจัดการเรียนการสอนสำหรับผู้เรียนยุคใหม่
Inspire and know how to improve teaching and learning new generation learners
2.มีความรู้ความเข้าใจในระบบและสามารถนำไปพัฒนาได้
Knowledge and understanding on the LMS system and able to apply to courses


Training period: 29 Aug 2019 09:00 - 29 Aug 2019 12:00
Place: ห้อง SC2051 อาคารเรียนรวมสังฆมทาสร์ (SC) ชั้น 2 ม.ศูนย์รังสิต
Application period: 09 Aug 2019 09:00 - 29 Aug 2019 08:30

REGISTER

Joined users

- plalek
- arty_fr
- csomkiat
- dumrong
- ljitanan
- kmalakit
- parisa

อาจารย์ลงทะเบียน หรือยกเลิกการลงทะเบียนได้ตลอดระยะเวลาการ
เปิดรับสมัครของการอบรม สำหรับเจ้าหน้าที่ที่สามารถเห็นรายชื่อของอาจารย์ที่
เข้าร่วมการอบรมได้



มหาวิทยาลัยธรรมศาสตร์
THAMMASAT UNIVERSITY

[COURSES](#)
[FUNDS](#)
[RESOURCES](#)
[GALLERIES](#)
[MANAGEMENT](#)
[STAFF TOOL](#)
[ADMIN](#)

เพื่อใช้ในระบบ LMS (เข้า)

Description

มีความรู้ความเข้าใจองค์ประกอบของระบบ LMS (Learning Management System) ระบบการจัดการหลักสูตร ระบบการสร้างบทเรียน ระบบการทดสอบและประเมินผล ระบบส่งเสริมการเรียนรู้ ระบบจัดการข้อมูล การผลิตสื่อการสอนเชิงอิเล็กทรอนิกส์ที่มีความสำคัญของการผลิตสื่อการสอนเพื่อใช้ในระบบ LMS แนวทางในการนำไปประยุกต์ใช้งานไปประยุกต์ใช้ Understanding of components in learning management system (LMS) course management tool, lesson creation tool, assessment and progress tracking tool, learning support tool, and course database tool; how to create electronic media for teaching; importance of E-learning media for effective online learning. จัดอบรม 2 กลุ่มๆ ละ 30 คน (กลุ่ม 1 อบรมเป็นภาษาไทย และกลุ่ม 2 อบรมเป็นภาษาอังกฤษ) Offered in two 30-seat sessions (S1. Training in English and S2. Training in Thai) สิ่งผู้เข้าร่วมควรนำมาด้วย: เครื่องคอมพิวเตอร์พกพา (พกมาเพื่อใช้กับเครื่องในลิต) >>> <http://bit.ly/2yGKtgh> หรือ QR Code ขององค์กร


Outcome

- 1.ได้แนวทางและแรงจูงใจในการพัฒนาการจัดการเรียนการสอนสำหรับผู้เรียนยุคใหม่ Inspire and know how to improve teaching and learning new generation learners
- 2.มีความรู้ความเข้าใจในระบบและสามารถนำไปพัฒนาได้ Knowledge and understanding on the LMS system and able to apply to courses

Training period: 13 Aug 2019 12:01 - 13 Aug 2019 06:00

Place: SC2051

Application period: 13 Aug 2019 11:58 - 13 Aug 2019 12:00




สร้าง QR CODE

Joined users

- admin

เมื่อถึงเวลาเริ่มการอบรม สำหรับอาจารย์ที่ลงทะเบียนเข้าร่วมการอบรม สร้าง qr code เพื่อให้เจ้าหน้าที่หน่วยงานยืนยันการเข้าร่วมการอบรมได้




มหาวิทยาลัยธรรมศาสตร์
THAMMASAT UNIVERSITY

[COURSES](#)
[FUNDS](#)
[RESOURCES](#)
[GALLERIES](#)
[MANAGEMENT](#)
[STAFF TOOL](#)
[ADMIN](#)





Your attendance QrCode

for

การพัฒนาศักยภาพการผลิตสื่อการสอนเชิงอิเล็กทรอนิกส์เพื่อใช้ในระบบ LMS (เข้า)




Contact with us





[Evaluation](#)

Contact

Information 3th floor, LC 5, Faculty of Science and Technology, Thammasat University

เจ้าหน้าที่สแกน qr code ของผู้เข้าร่วมได้ผ่านแอปพลิเคชันใด ๆ และอาจารย์สามารถประเมินการอบรมได้เมื่อการอบรมเสร็จสิ้น และเจ้าหน้าที่นำไฟล์การประเมินการอบรม หรือรายชื่ออาจารย์ที่เข้าร่วมการอบรมออกเป็นไฟล์ excel ผ่านปุ่ม export evaluation และปุ่ม export joined users ได้



มหาวิทยาลัยธรรมศาสตร์
THAMMASAT UNIVERSITY

[COURSES](#)
[FUNDS](#)
[RESOURCES](#)
[GALLERIES](#)
[MANAGEMENT](#)
[STAFF TOOL](#)
[ADMIN](#)

SD202 [1-2019]: TUI02 ทักษะชีวิตทางสังคม (TUI02 Social Life Skills)

Description

การดูแลและพัฒนาตนเองแบบองค์รวม ทั้งทางด้านร่างกาย อารมณ์ สังคม และจิตวิญญาณ ซึ่งเป็นทักษะสำคัญที่จะช่วยเพิ่มประสิทธิภาพการทำงาน การจัดการความเครียด การสร้างความมั่นคงทางอารมณ์ การเข้าใจตนเองและการปรับตัวเมื่อเผชิญกับปัญหาทางด้านจิตใจ อารมณ์ และสังคม การเข้าใจความหมายของสุนทรียศาสตร์ การได้รับประสบการณ์และความซาบซึ้งในความสัมพันธ์ระหว่างศิลปะกับมนุษย์ในแบบต่างๆ ทั้งกับศิลปิน ดนตรี ศิลปะการแสดง และสถาปัตยกรรม

Training period: 04 Jul 2019 09:00 - 04 Jul 2019 02:30
Place: Room US-1-208 อาคารบรรณารักษ์ 1 ชั้น 3 มหานครรังสิต
Application period: 03 Jul 2019 09:00 - 04 Jul 2019 09:25

COURSE WAS ENDED

EXPORT EVALUATION

EXPORT JOINED USER

Joined users

- f_inta
- varodom
- sprasert
- kratin
- sangpoj
- saengiam
- jaruneea
- chanok66



มหาวิทยาลัยธรรมศาสตร์
THAMMASAT UNIVERSITY

[COURSES](#)
[FUNDS](#)
[RESOURCES](#)
[GALLERIES](#)
[MANAGEMENT](#)
[STAFF TOOL](#)
[ADMIN](#)

General Question

FACTOR	VERY SATISFIED	SATISFIED	NEUTRAL	UNSATISFIED	VERY UNSATISFIED
Speaker voice clarity (น้ำเสียงชัดเจน)	<input type="radio"/>	<input type="radio"/>	<input type="radio"/>	<input type="radio"/>	<input type="radio"/>
Sound system quality (ระบบเสียง)	<input type="radio"/>	<input type="radio"/>	<input type="radio"/>	<input type="radio"/>	<input type="radio"/>
Classroom quality (ห้องเรียน)	<input type="radio"/>	<input type="radio"/>	<input type="radio"/>	<input type="radio"/>	<input type="radio"/>

Course Question

FACTOR	VERY SATISFIED	SATISFIED	NEUTRAL	UNSATISFIED	VERY UNSATISFIED
Having more understanding of the current student nature (เข้าใจธรรมชาติผู้เรียนยุคนี้มากขึ้น)	<input type="radio"/>	<input type="radio"/>	<input type="radio"/>	<input type="radio"/>	<input type="radio"/>

Suggestion

How can we improve our course?

SUBMIT

Contact with us





[Evaluation](#)

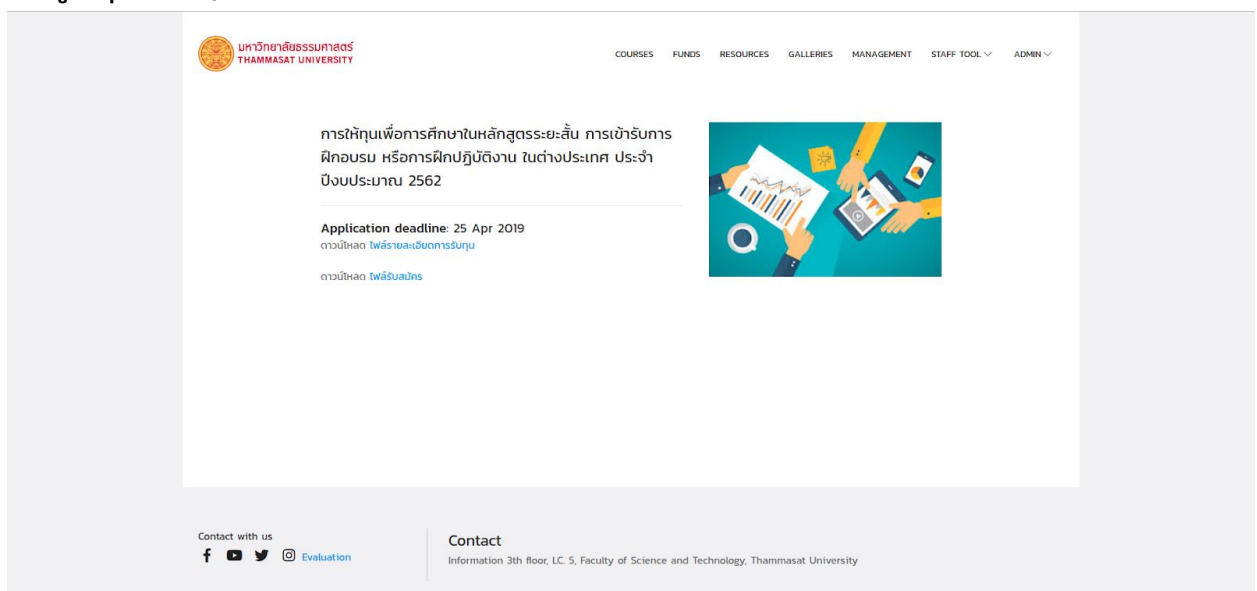
Contact
Information 3th floor, LC. 5, Faculty of Science and Technology, Thammasat University

(ตัวอย่างแบบประเมินการอบรม)

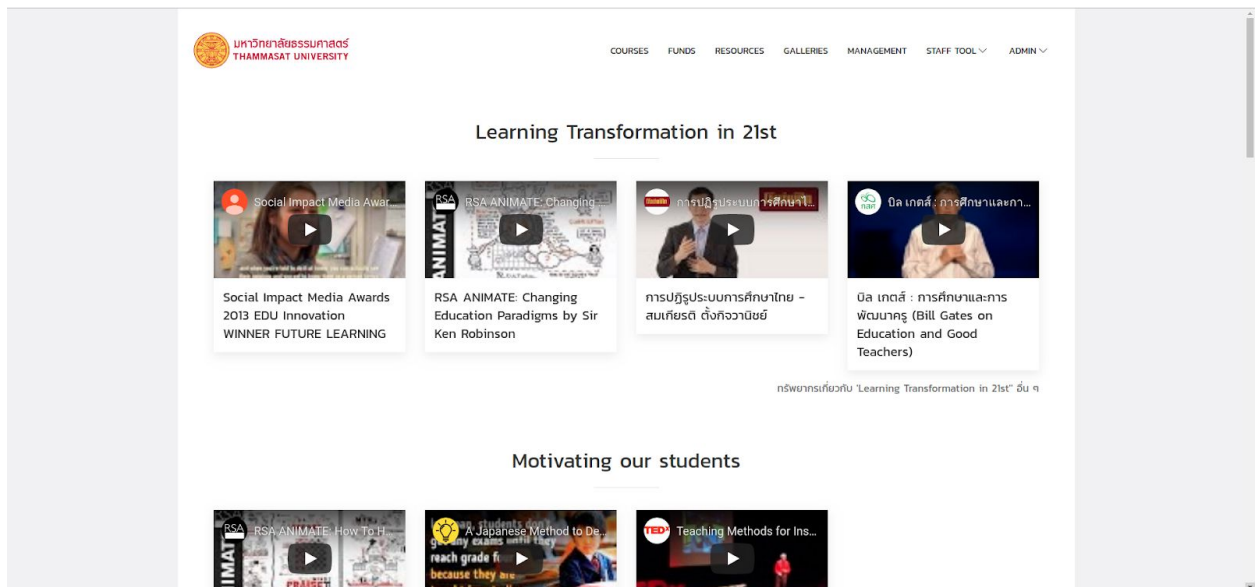
4. หน้ารวมข้อมูลทุน



หน้ารวมข้อมูลทุนแสดงข้อมูลเกี่ยวกับทุนพัฒนาอาจารย์ อาจารย์
สามารถค้นหาข้อมูลทุนได้ และดูรายละเอียดทุนแบบละเอียดได้โดยคลิกที่
ข้อมูลทุนนั้น ๆ ได้

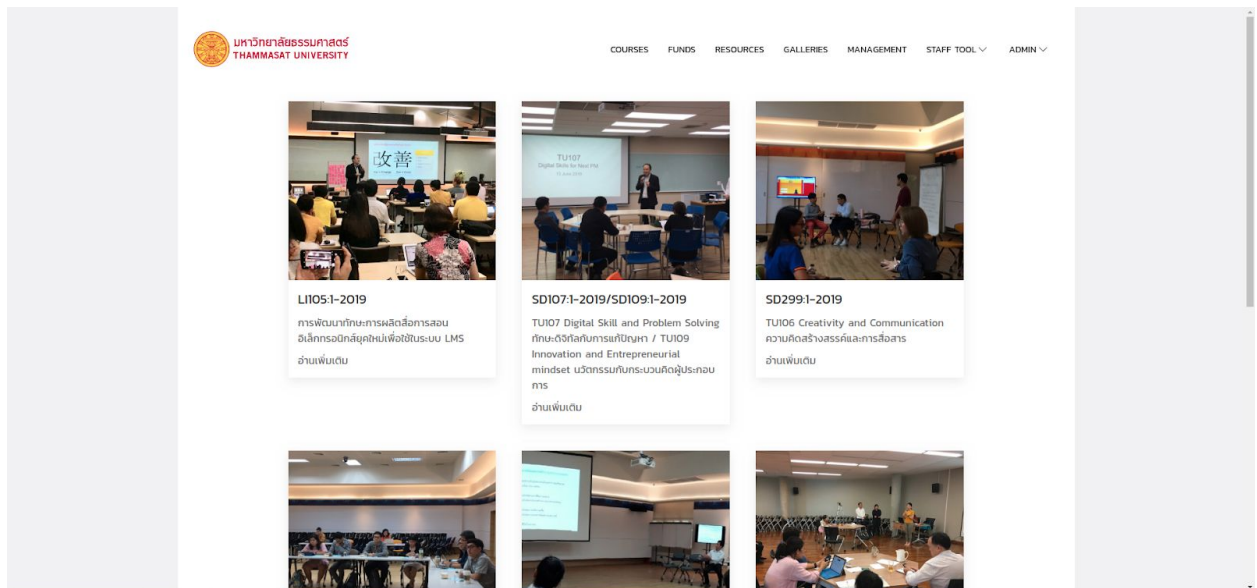


5. หน้ารวมทรัพยากรอื่น ๆ



หน้ารวมทรัพยากรอื่น ๆ แสดงวิดีโอจาก YouTube สำหรับการพัฒนาอาจารย์โดยจัดเป็นหมวดหมู่

6. หน้ารวมรูปการอบรม



หน้ารวมรูปการอบรมแสดงรูปจากการอบรมต่าง ๆ โดยแบ่งเป็นอัลบั้มตามที่เจ้าหน้าที่ออฟไลน์

7. หน้าสำหรับการจัดการข้อมูลในระบบ ส่วนที่ 1 สำหรับอาจารย์

The screenshot shows the 'PROFILE' management section of a web application for Thammasat University. The header includes the university logo and name, and a navigation menu with links: COURSES, FUNDS, RESOURCES, GALLERIES, MANAGEMENT, and TEST_USER. The main content area is titled 'PROFILE' and contains a table with five rows: Educations, Researchs, Scholarship rewards, Teach courses, and Work experiences. Each row has two buttons: a green '+ Add' button and a yellow 'Change' button with a pencil icon. At the bottom, there is a 'Contact with us' section with social media icons (Facebook, YouTube, Twitter, Instagram) and an 'Evaluation' link, and a 'Contact' section with the address: Information 3th floor, LC. 5, Faculty of Science and Technology, Thammasat University.

PROFILE	
Educations	+ Add Change
Researchs	+ Add Change
Scholarship rewards	+ Add Change
Teach courses	+ Add Change
Work experiences	+ Add Change

Contact with us
f y t i Evaluation

Contact
Information 3th floor, LC. 5, Faculty of Science and Technology, Thammasat University

อาจารย์เพิ่ม แก้ไข หรือลบประวัติการศึกษา งานวิจัย ทุนการศึกษาที่เคยได้รับ วิชาที่เคยสอน และประวัติการทำงานอื่น ๆ ของตนเองได้ อาจารย์สามารถนำข้อมูลทั้งหมดออกเป็น CV ได้ โดยเลือกที่เมนูโปรไฟล์ด้านขวามือได้
ชื่อผู้ใช้ ในกรณีที่อาจารย์ต้องการแก้ไขข้อมูลเบื้องต้นอ่านข้อ 8

The screenshot shows the profile page of a user named Dr. Wasit Limprasert. The header is the same as the previous screenshot. The main content area features a large background image of a modern building interior. In the center, there is a smaller photo of Dr. Wasit Limprasert, a man in a suit. Below the photo, his name 'Dr. Wasit Limprasert' and title 'ดร. วสิท ลิ้มประเสริฐ' are displayed, along with the position 'Position/ตำแหน่ง อาจารย์'. Below this, there is a section titled 'Information' containing a table with personal and academic details.

Information	
E-mail/อีเมล	wasit_lgscitu.ac.th
Faculty/คณะ	คณะวิทยาศาสตร์และเทคโนโลยี
Department/ภาควิชา	ภาควิชาวิทยาการคอมพิวเตอร์
Extension number/เบอร์โทรศัพท์ภายใน	-
Office room/ห้องทำงาน	-
Phone/เบอร์โทร	-
Academic profile/ประวัติวิชาการ	- C. Wongwises, N. Kaothanthong and W. Limprasert, 3DIDR: The Distance Interior Ratio of Volumetric Models for Object Recognition, KST2017, February 2017 - P. Thibarpakul, W. Limprasert, New Design System to

อาจารย์นำข้อมูลทั้งหมดของตนเองออกเป็น CV ได้โดยสั่งพิมพ์หน้าเว็บ
(Ctrl + P)



มหาวิทยาลัยธรรมศาสตร์
THAMMASAT UNIVERSITY



Dr. Wasit Limprasert

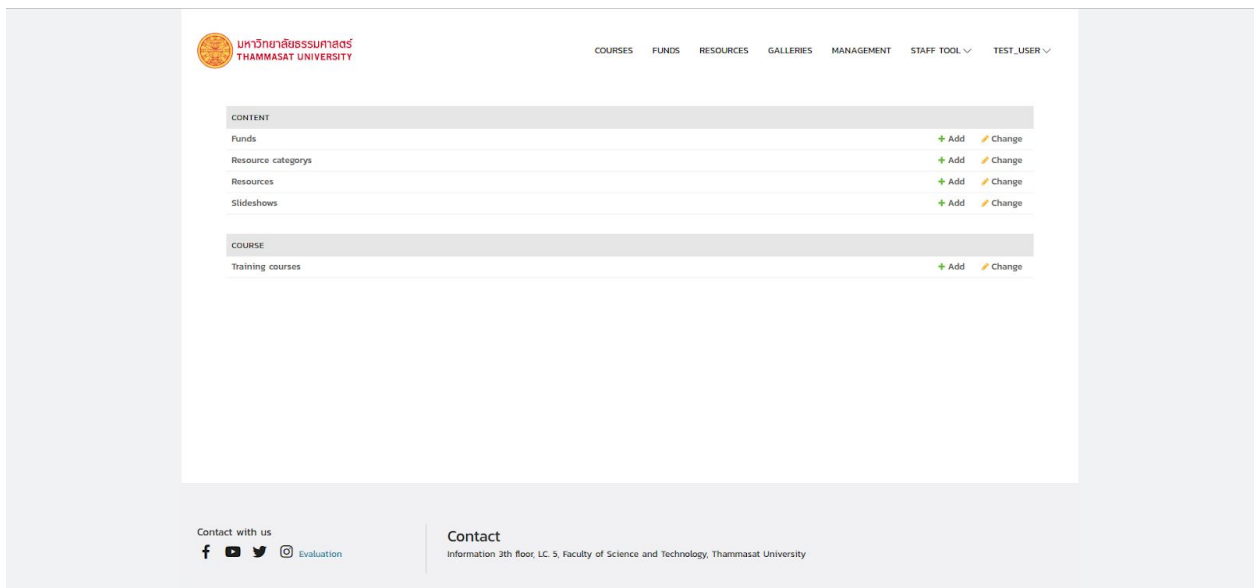
ดร. วสิศ ลิ้มประเสริฐ

Position/ตำแหน่ง อาจารย์

Information

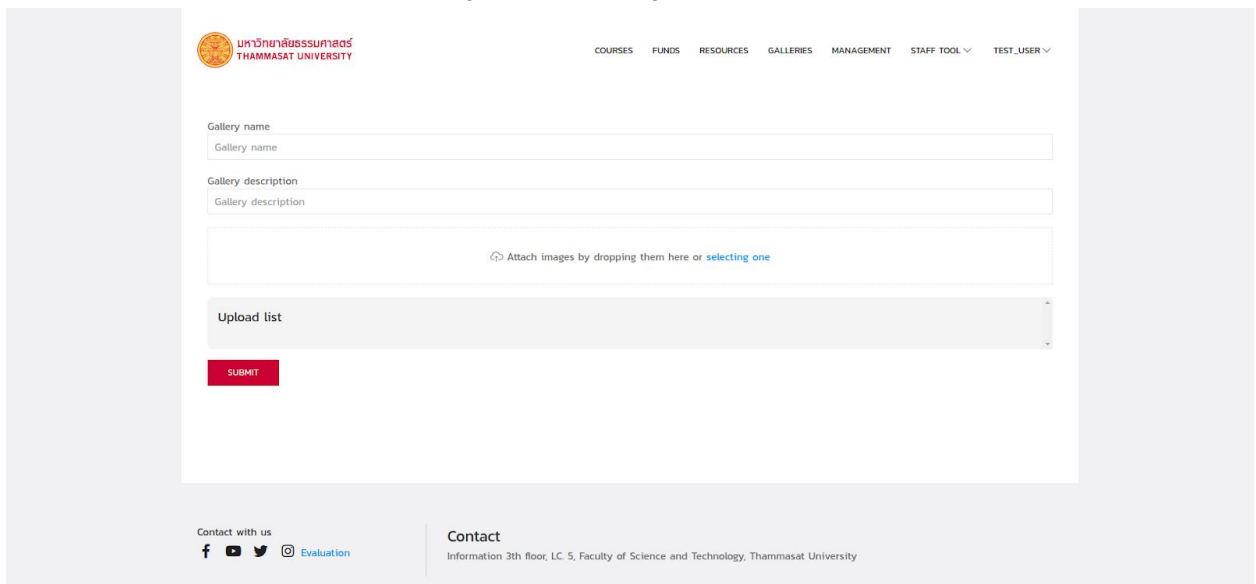
E-mail/อีเมลล์	wasit_l@sci.tu.ac.th
Faculty/คณะ	คณะวิทยาศาสตร์และเทคโนโลยี
Department/ภาควิชา	ภาควิชาวิทยาการคอมพิวเตอร์
Extension number/เบอร์โทรภายใน	-
Office room/ที่อยู่ห้องทำงาน	-
Phone/เบอร์โทร	-
Academic profile/ประวัติวิชาการ	- C. Wongwises, N. Kaothanthong and W. Limprasert, 3DDIR: The Distance Interior Ratio of Volumetric Models for Object Recognition, KST2017, February 2017

ส่วนที่ 2 สำหรับเจ้าหน้าที่



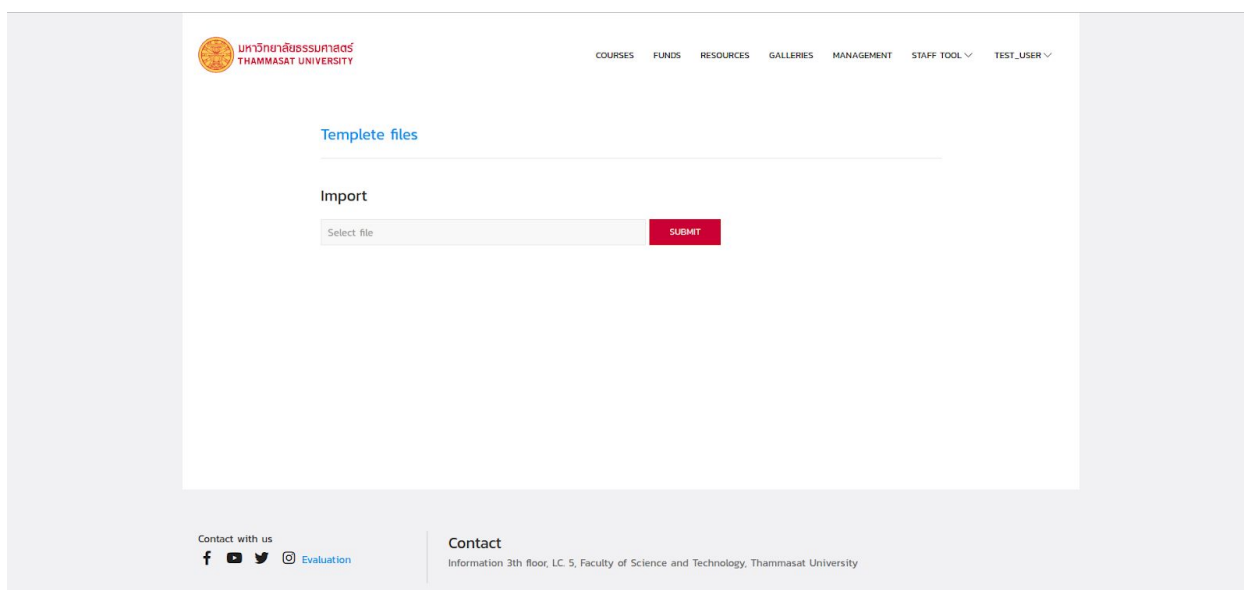
The screenshot shows the Thammasat University website interface. At the top, there is a navigation bar with the university logo and name in Thai and English, followed by menu items: COURSES, FUNDS, RESOURCES, GALLERIES, MANAGEMENT, STAFF TOOL, and TEST_USER. Below the navigation bar, there are two main sections: 'CONTENT' and 'COURSE'. The 'CONTENT' section has a table with four rows: 'Funds', 'Resource categorys', 'Resources', and 'Slideshows'. Each row has a green '+ Add' button and a yellow 'Change' button. The 'COURSE' section has a table with one row: 'Training courses', also with a green '+ Add' button and a yellow 'Change' button. At the bottom, there is a footer with 'Contact with us' (Facebook, YouTube, Twitter, Instagram, Evaluation) and 'Contact' (Information 3th floor, LC. 5, Faculty of Science and Technology, Thammasat University).

เจ้าหน้าที่เพิ่ม แก้ไข หรือลบข้อมูลทุนการศึกษา ทรัพยากรจาก YouTube รูปในหน้าแรก และข้อมูลการอบรมได้ เจ้าหน้าที่นำเข้าข้อมูลการอบรมก่อนหน้า หรือสร้างอัลบั้มรูปได้ผ่านเมนู STAFF TOOL



The screenshot shows the Thammasat University website interface, specifically the 'GALLERY' management section. At the top, there is a navigation bar with the university logo and name in Thai and English, followed by menu items: COURSES, FUNDS, RESOURCES, GALLERIES, MANAGEMENT, STAFF TOOL, and TEST_USER. Below the navigation bar, there is a form for adding or editing gallery items. The form has two text input fields: 'Gallery name' and 'Gallery description'. Below these fields is a large text area with a placeholder text: 'Attach images by dropping them here or selecting one'. Below the text area is a section titled 'Upload list' with a dropdown arrow. At the bottom of the form is a red 'SUBMIT' button. At the bottom of the page, there is a footer with 'Contact with us' (Facebook, YouTube, Twitter, Instagram, Evaluation) and 'Contact' (Information 3th floor, LC. 5, Faculty of Science and Technology, Thammasat University).

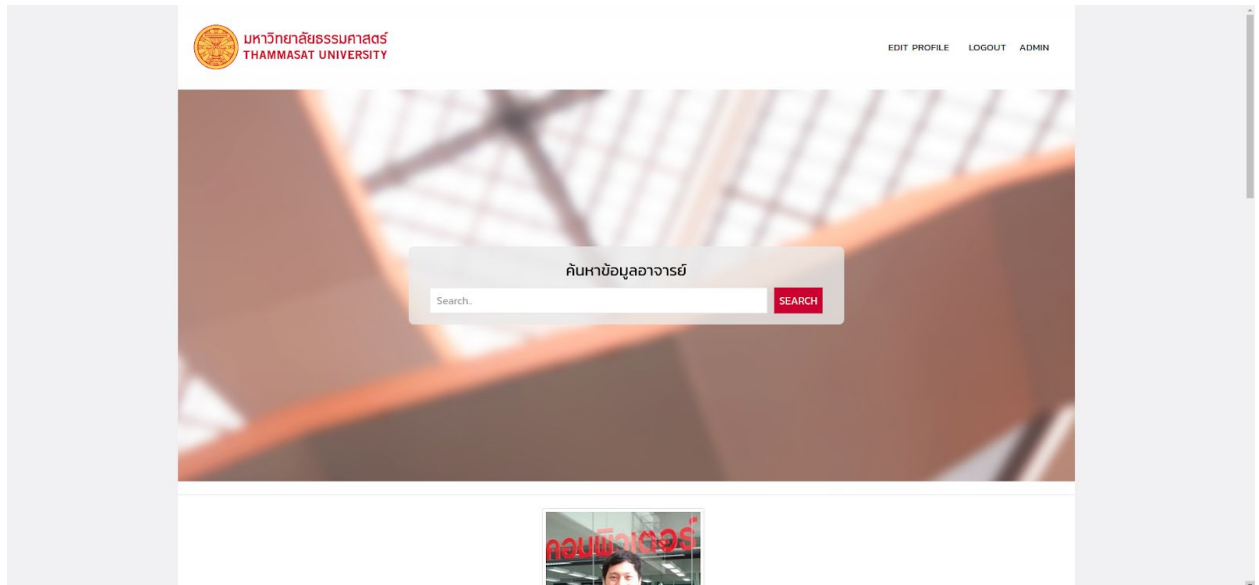
หน้าเว็บสำหรับสร้างอัลบั้มรูป และอัปโหลดรูป



หน้าสำหรับนำเข้าข้อมูลการอบรมก่อนหน้าโดยเจ้าหน้าที่ต้องกรอก
ข้อมูลตามไฟล์ต้นแบบที่กำหนดให้

8. หน้าสำหรับแก้ไขข้อมูลเบื้องต้นของอาจารย์

ผู้ใช้เข้าสู่เว็บ <https://peoplefinder.service.sci.tu.ac.th/> และเข้าสู่ระบบ ในกรณีที่ผู้ใช้งานเข้าสู่ระบบครั้งแรก ระบบดึงข้อมูลจากระบบยืนยันตัวตนกลางเพื่อเป็นข้อมูลเบื้องต้นให้



ผู้ใช้เลือกเมนู EDIT PROFILE เพื่อแก้ไขข้อมูลเบื้องต้น



Personal Profile

Prefix:	Dr.
First Name:	Wasit
Middle Name:	example Clerk
Last Name:	Limprasert
ตำแหน่งภายใน:	ดร.
ชื่อไทย:	วสิศ
ชื่อกลาง:	เช่น เทสิธ
นามสกุลไทย:	สินประเสริฐ
Email:	wasit_ls@tcu.ac.th
Office Telephone:	เช่น 02-564-444-059 ต่อ 2157
Office Room:	เช่น B52 ห้อง 224
Job Position:	อาจารย์
Department:	คณะวิทยาศาสตร์และเทคโนโลยี, ภาควิชาวิทยาการคอมพิวเตอร์
Mobile Phone:	เช่น 02-564-444-059 ต่อ 2157



Job Position:	อาจารย์
Department:	คณะวิทยาศาสตร์และเทคโนโลยี, ภาควิชาวิทยาการคอมพิวเตอร์
Mobile Phone:	เช่น 02-564-444-059 ต่อ 2157
Academic Profile:	<div><div>- C. Wongwises, N. Kaothanthong and W. Limprasert, 3DDIR: The Distance Interior Ratio of Volumetric Models for Object Recognition, KST2017, February 2017</div><div>- P. Thiparpakul, W. Limprasert, New Design System to Learning Martial Art Via Kinect 2.0, ICET, 2017</div><div>- S. Kosolsombat, W. Limprasert, Arrival Time Prediction and Train Tracking Analysis, PRICA2016, August 2016</div><div>- W. Limprasert, S. Kosolsombat, A Case Study of Data Analysis for Educational</div></div>
Business Collaborative Profile:	เว็บไซต์โครงการ www.smartmushroombox.com
Display Image:	<div>Currently: image/wasit_profile_001.jpg <input type="checkbox"/> Clear</div> <div>Change:</div> <div><input type="button" value="Choose File"/> No file chosen</div>

SAVE